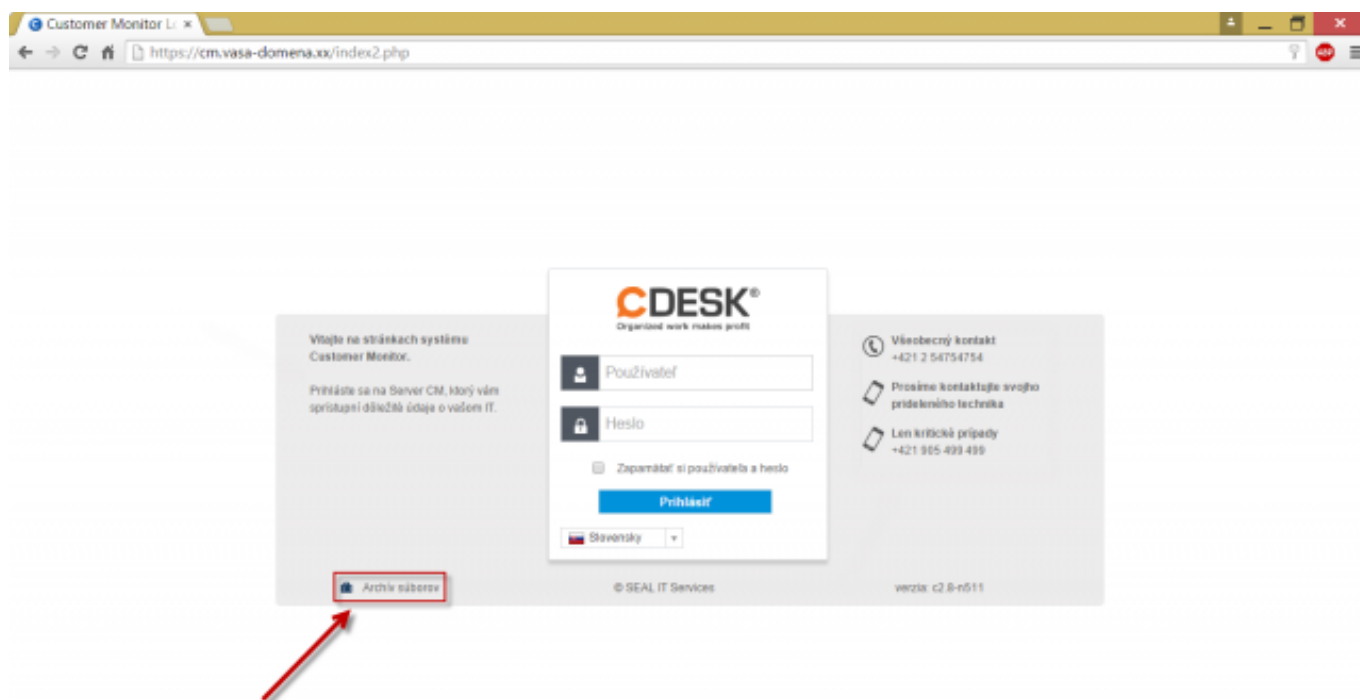


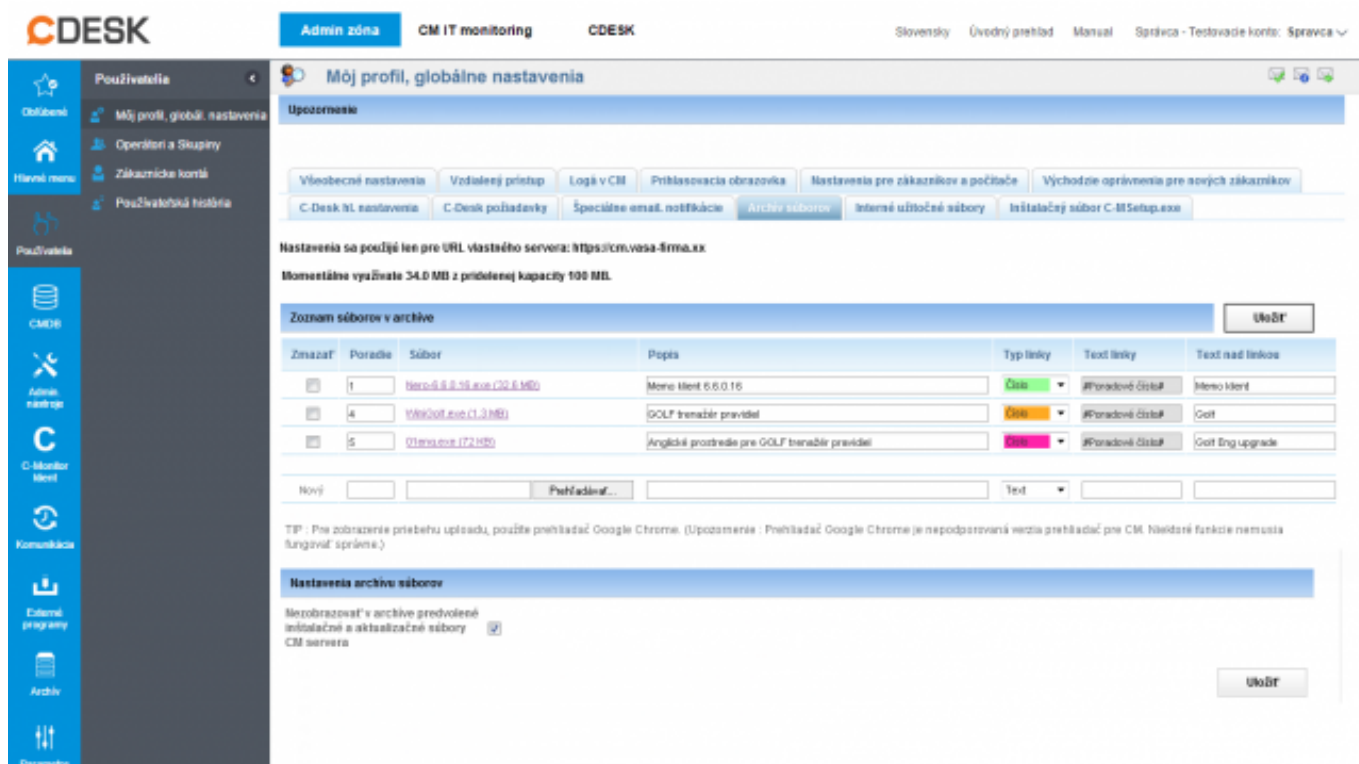
Pre zjednodušenie distribúcie často používaných súborov pre vašich zákazníkov máte na CM portáli možnosť vytvoriť si vlastný archív súborov. Dostupný je cez Prihlasovaciu obrazovku vľavo dole (neprihlasujete sa do CM portálu CM) a samozrejme musíte mať prístupovú adresu k CM portálu s vlastnou doménou.

Konfiguruje sa pod prihláseným správcom v *Admin.zóna -> Môj profil, globálne nastavenia -> záložka Archív súborov*. K dispozícii máte 100MB. Váš archív môžete zobrazovať spolu alebo bez spoločných súborov vo verejnom priestore archívu na CM serveri (voľba Nezobrazovať v archíve predvolené inštalačné a aktualizčné súbory CM servera).

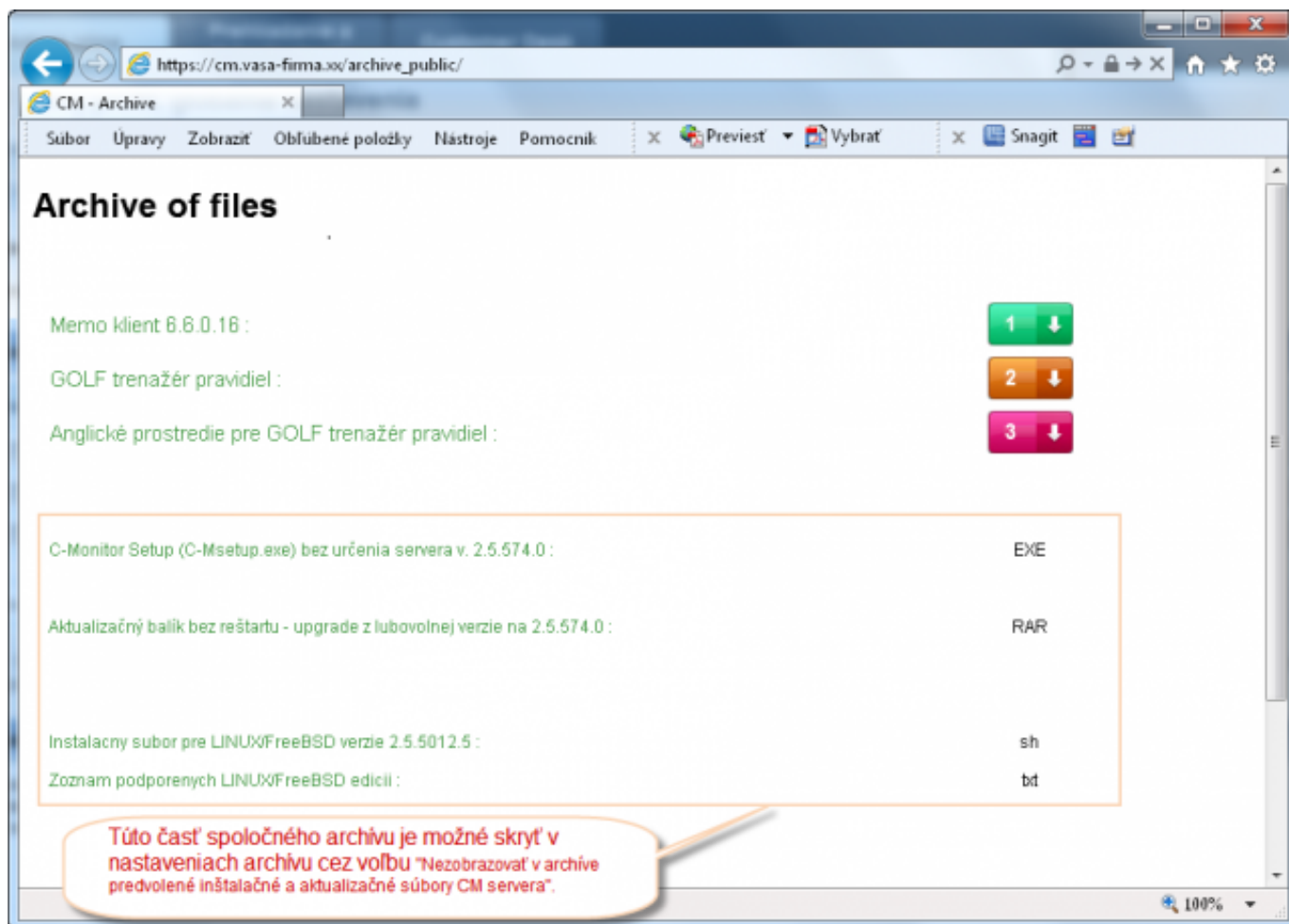
Vyššie popísaný postup platí len pre CM servery určené pre prenájom riešenia. Správcovia s vlastným CM Serverom nastavujú všetky svoje súbory k zdieľaniu ako verejný archív. Poradenstvo k zdieľaniu súborov na samostatných serveroch sa poskytuje individuálne.



Obrázok: Vstup do archívu cez Úvodnú prihlasovaciu obrazovku do CM portálu



Obrázok: Nastavovanie Archívu súborov



Obrázok: Ukážka nadefinovaného archívu súborov
Date:

2.3.2012Obrázky:



[1]



[2]



[3]

Odkazy

[1]

https://www.customermonitor.sk/sites/default/files/Prihlasovacia_obrazovka_vstup_do_archivu.png

[2] https://www.customermonitor.sk/sites/default/files/Archiv_CM.png

[3] https://www.customermonitor.sk/sites/default/files/Ukazka_nadefinovaneho_archivu_0.png